

Neue Funktion

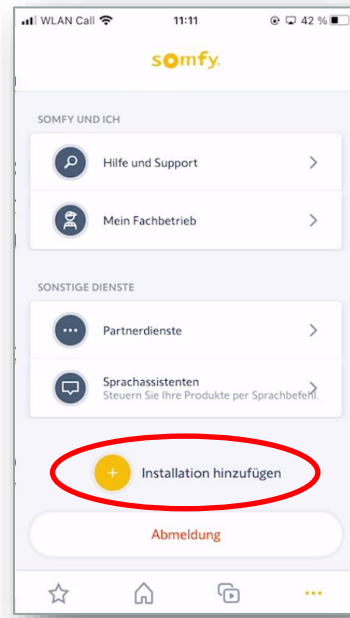
Verwaltung von bis zu drei TaHoma-Switch-Boxen
über eine einzige App

Verwaltung mehrerer TaHoma Switches über die App

Verwalten Sie bis zu 3 TaHoma-Switch-Boxen von einem Smartphone aus:
Steuern Sie Ihr Zuhause und z.B. Ihre Ausstellung oder Ihr Ferienhaus über die TaHoma App, ohne aus- und wieder neu einloggen zu müssen



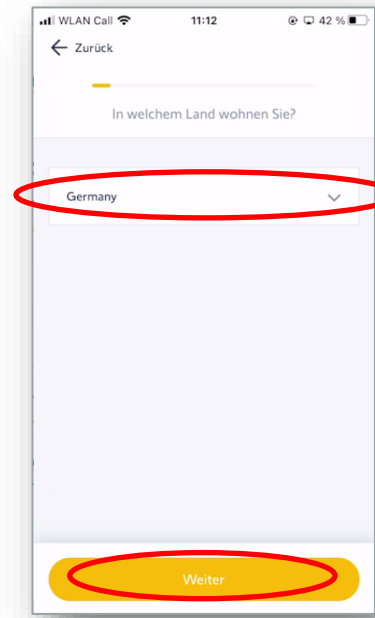
Menu „...“
anklicken



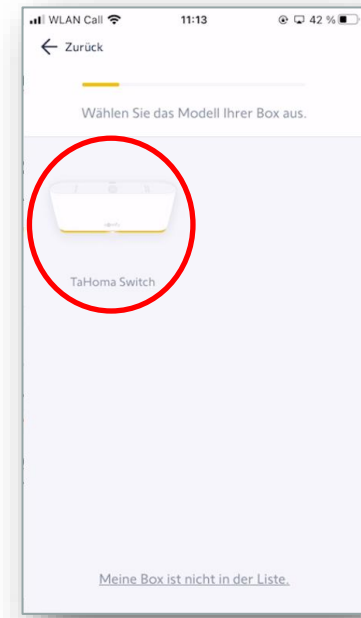
„Installation hinzufügen“
auswählen



auf „Beginnen“
klicken



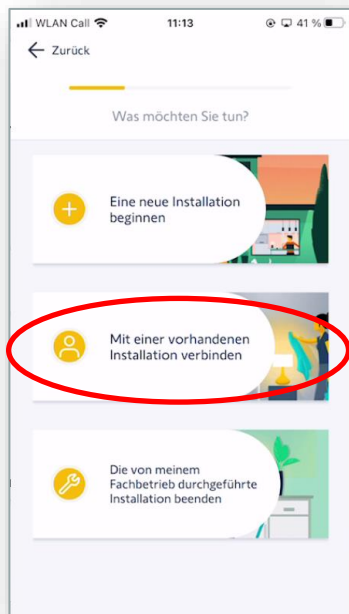
Land auswählen



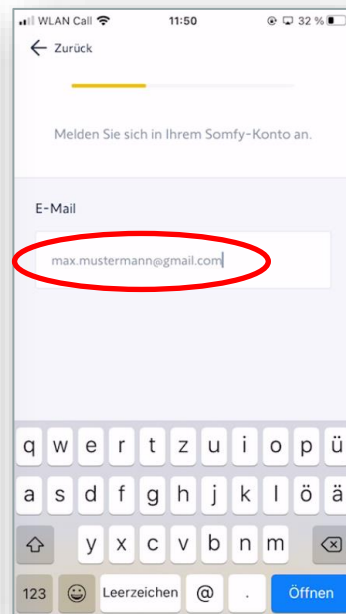
TaHoma Switch
anklicken

Verwaltung mehrerer TaHoma Switches über die App

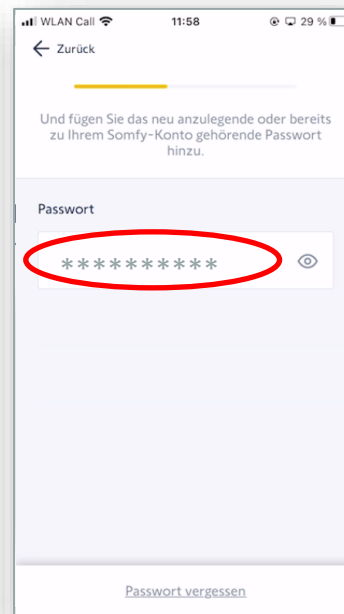
Beide TaHoma Switch Boxen benötigen eine eigene E-Mail Adresse samt Passwort.



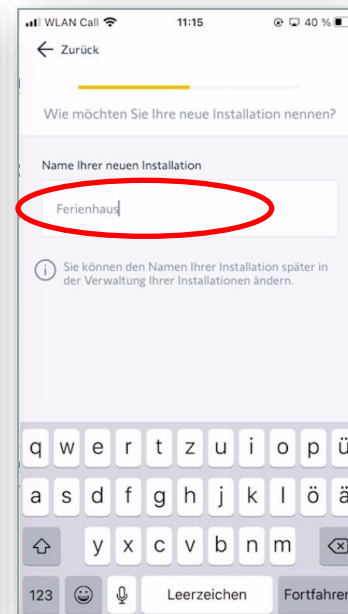
„Mit einer bestehenden Installation verbinden“ wählen



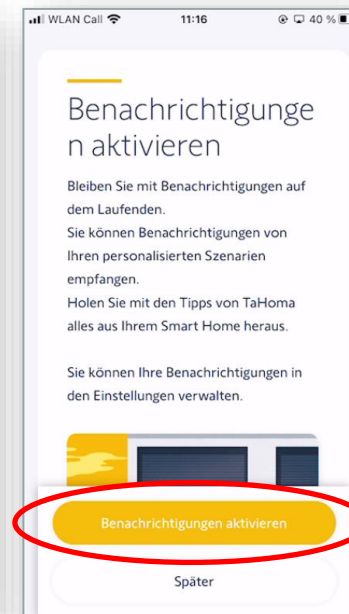
E-Mail Adresse der zweiten Box eingeben



Passwort der zweiten Box eingeben



Zweite Box benennen



Benachrichtigungen aktivieren



Warten, bis die Installation hinzugefügt wurde

Wechsel zwischen den Installationen

Nun kann einfach zwischen den beiden Installationen gewechselt werden.

Am oberen linken Rand wird angezeigt, auf welcher Installation man sich gerade befindet.

